

SCANGLE V10

SCANGLE V10



Página oficial del Fabricante

SERVITEC

Configuración Inicial

El software de Factura Fácil ha sido certificado para funcionar con este dispositivo cumpliendo con las siguientes configuraciones/opciones del equipo. Antes de entregar el equipo a un cliente final, el distribuidor deberá configurarlo con estos pasos.

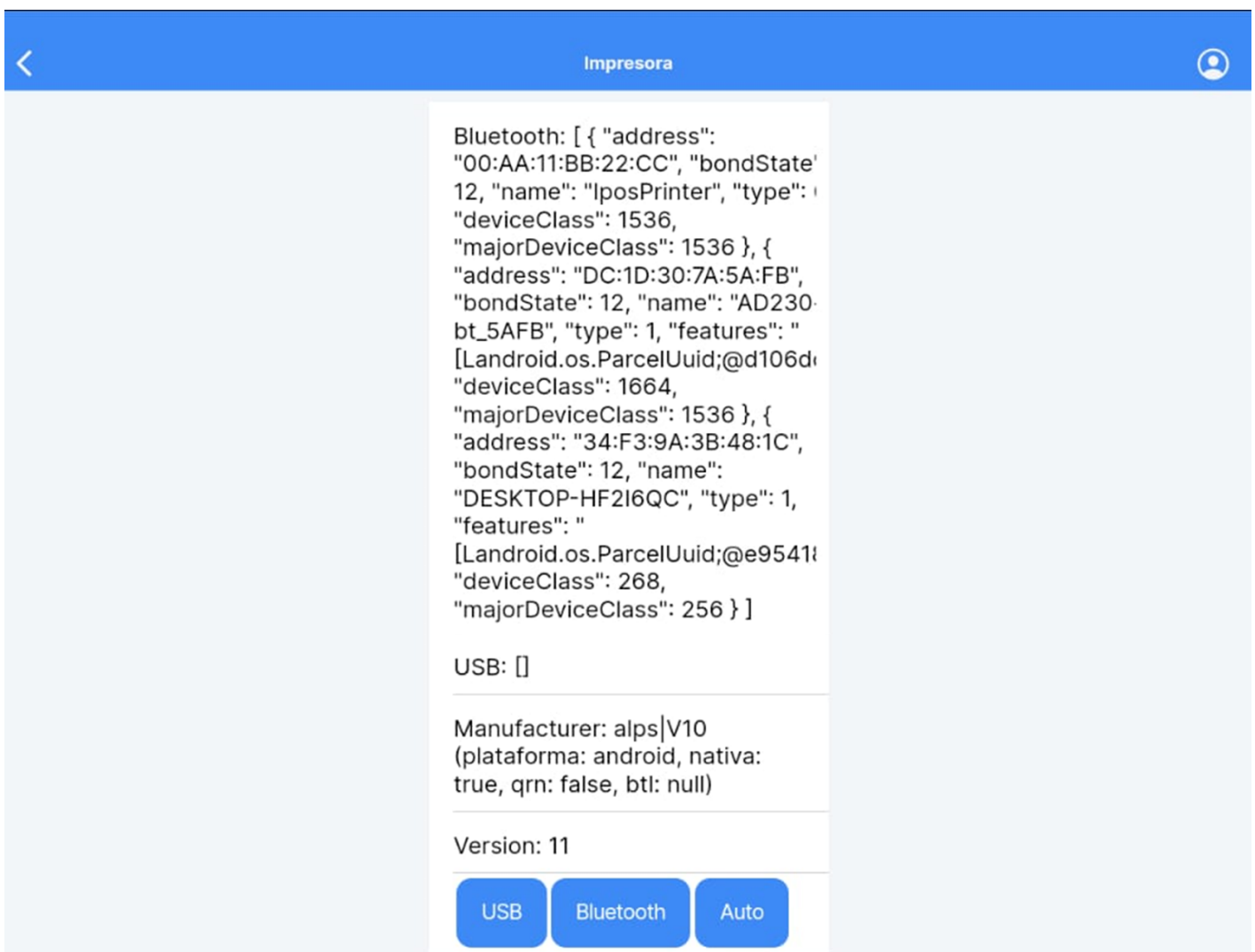
- Conecte el dispositivo a una red WIFI / Ethernet en la ruta: Configuración --> Internet y Redes
- Encienda el Bluetooth en la ruta: Configuración --> Dispositivos conectados --> Sincronizar dispositivos nuevos --> IPOSPrinter
- Impresora; Ruta: Configuración -->
 - Densidad: Print density 3
- Descargar e instalar el APP NoKeyboard en la ruta: Descargar de Play Store el APP NoKeyboard e instalar --> Otorgar todos los permisos --> Abrir NoKeyboard --> Configurar las siguientes rutas:- Enable in Setting -->NoKeyboard- Select input method -->Mostrar teclado virtual --> NoKeyboard
- Descargue e instale el APP de Factura Fácil, puede realizar utilizar Bluetooth, Any Desk entre otros.
- Conceda todos los permisos al APP de Factura Fácil en la ruta Configuración --> Apps y Notificaciones --> APP de Factura Fácil --> Permisos

- Archivos y contenido multimedia: Permitir administración de todos los archivos (nota: aunque el menú propone esta opción, deberá marcarla nuevamente de lo contrario la omitirá)
- Cámara: Permitir solo con la APP en uso
- Teléfono: Permitir
- Ubicación; Permitir solo con la APP en uso
- Verificar que las 4 opciones de permisos estén en la sección denominada CON PERMISO.
- Forzar la Detención del APP
- Abrir el APP de Factura Fácil y proceda con las configuraciones del aplicativo.

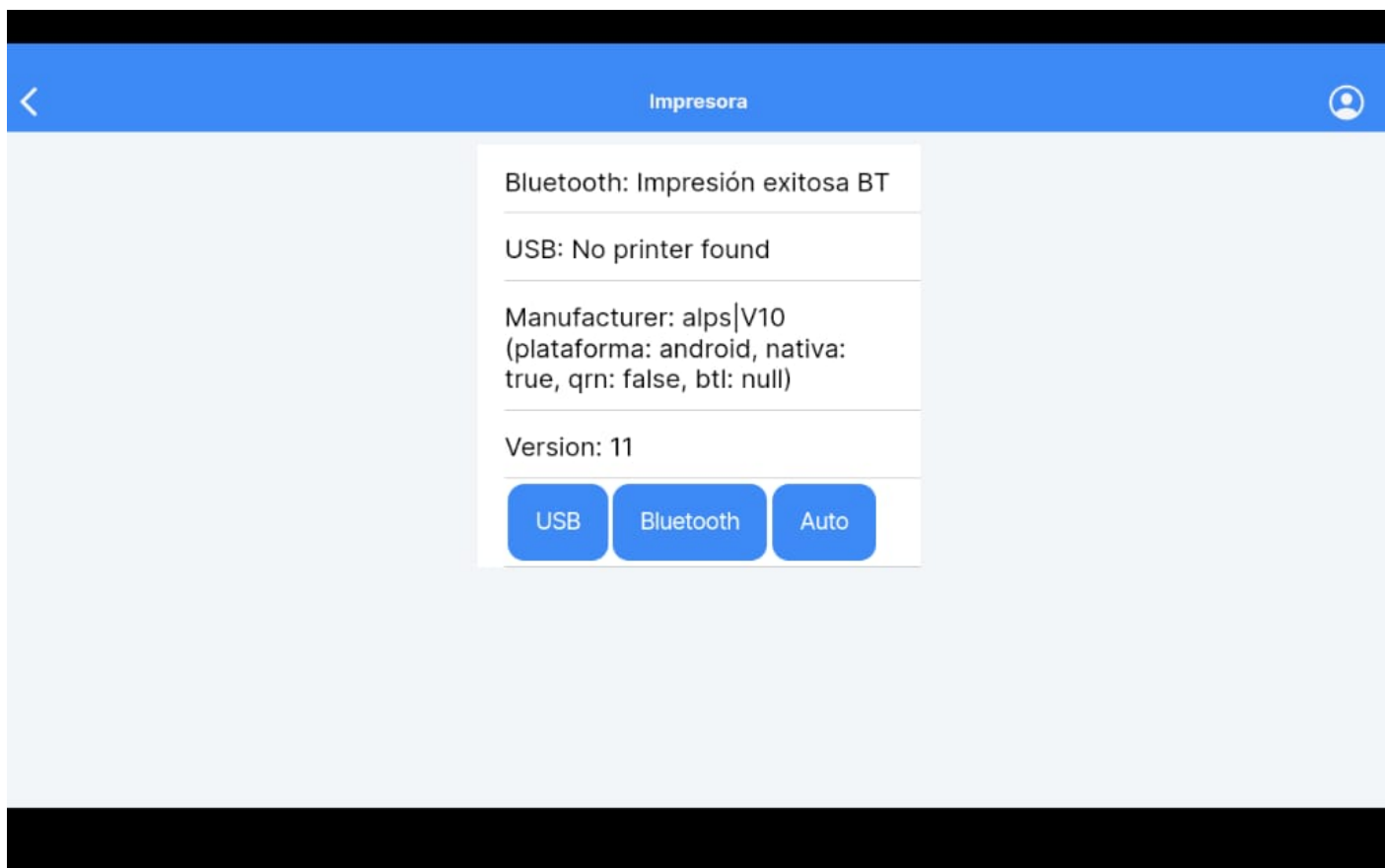
Driver y modelo de impresora interna certificada

El equipo no soporta impresión con logo

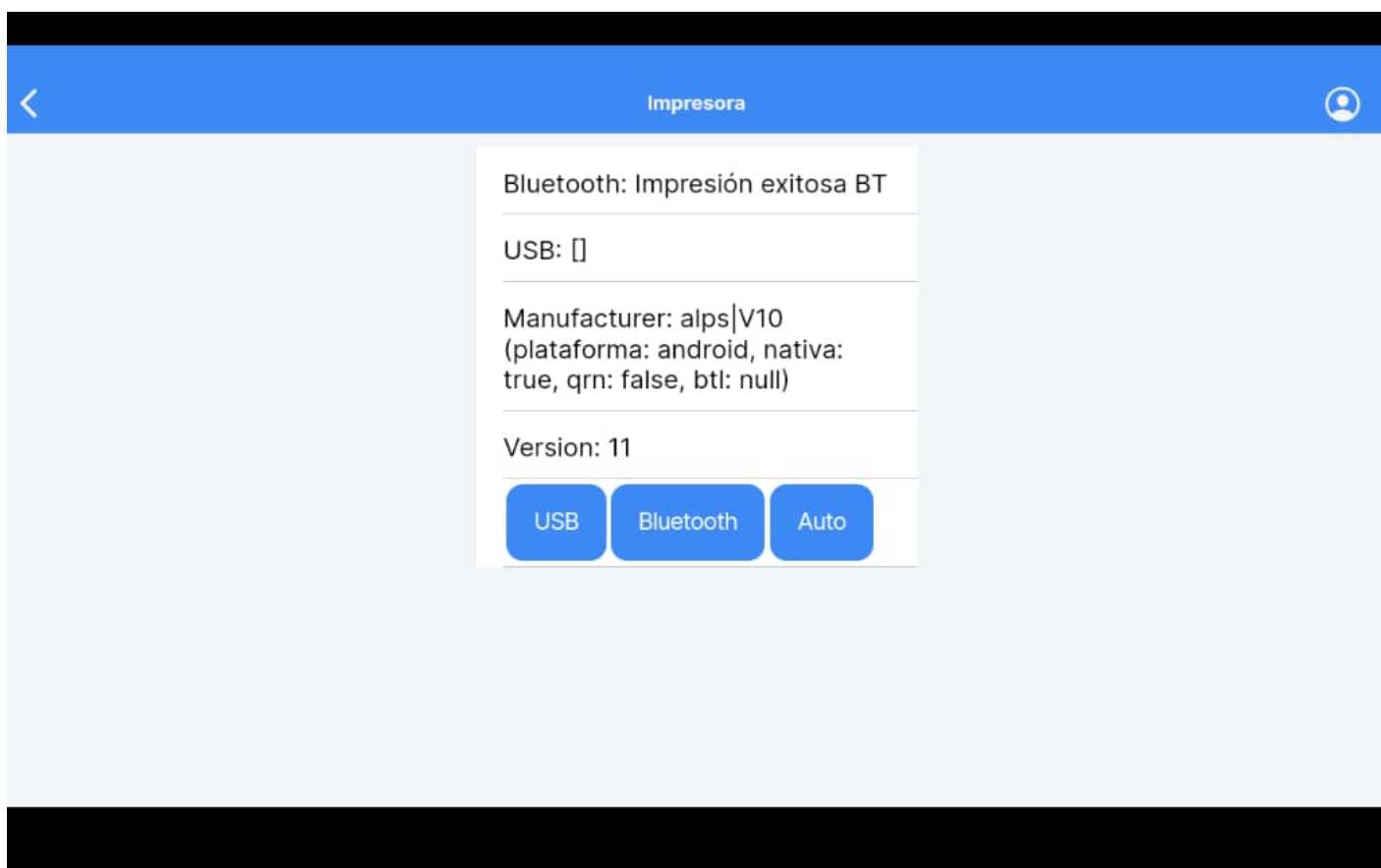
Opción PROBAR IMPRESORA



Botón USB



Botón Bluetooth



Versión del sistema

Android 11

Software V10-POS-V1.1.1

Hardware V10QH-R-D3X

Escáner

No aplica.

Cajón de dinero

No aplica.

Revisión #10

Creado 31 julio 2024 19:32:02 por Andrea Valli

Actualizado 5 agosto 2024 19:58:36 por Andrea Valli